

Komunikowanie się w cyfrowym świecie

Warszawa 2019



Ośrodek
Edukacji Informatycznej
i Zastosowań Komputerów
w Warszawie

A decorative graphic consisting of four horizontal lines. The first line has a red bar and a red dot. The second line has a dark blue bar and a red dot. The third line has a dark blue bar and a red dot. The fourth line has a red bar and a red dot.

The logo consists of the letters 'O', 'E', 'I', 'I', 'Z', 'K' in a bold, sans-serif font. The 'O', 'E', 'Z', and 'K' are dark blue, while the two 'I's are red. The two 'I's are positioned closely together, with a red dot above each one.

OeiiZK

Ośrodek Edukacji Informatycznej i Zastosowań Komputerów w Warszawie

<http://www.oeiizk.waw.pl>
sekretariat@oeiizk.waw.pl
szkolenia@oeiizk.waw.pl

Publiczna placówka doskonalenia nauczycieli

Nasza oferta dostępna jest na stronie:



Ośrodek Edukacji Informatycznej
i Zastosowań Komputerów w Warszawie

Akredytacja Mazowieckiego Kuratora Oświaty

HOME

O NAS

DZIAŁALNOŚĆ

OFERTA

POLECAMY

KONTAKT

www.oeiizk.waw.pl

Na tropach Enigmy

8 marca - Radom, 20 marca - Ciechanów, 5 kwietnia -

CZYTAJ WIĘCEJ



Odpowiadamy na problemy uczniów

Jak koledzy zareagują?

Jak sobie radzić z hejtem?

Prawda czy fake news?

Jak wyrazić siebie?

Dlaczego dorośli nas nie rozumieją?




Nasze szkolenia wg trzech grup

Radzenie sobie z problemami

Profilaktyka i Wychowanie

Praktyka



Radzenie sobie z problemami



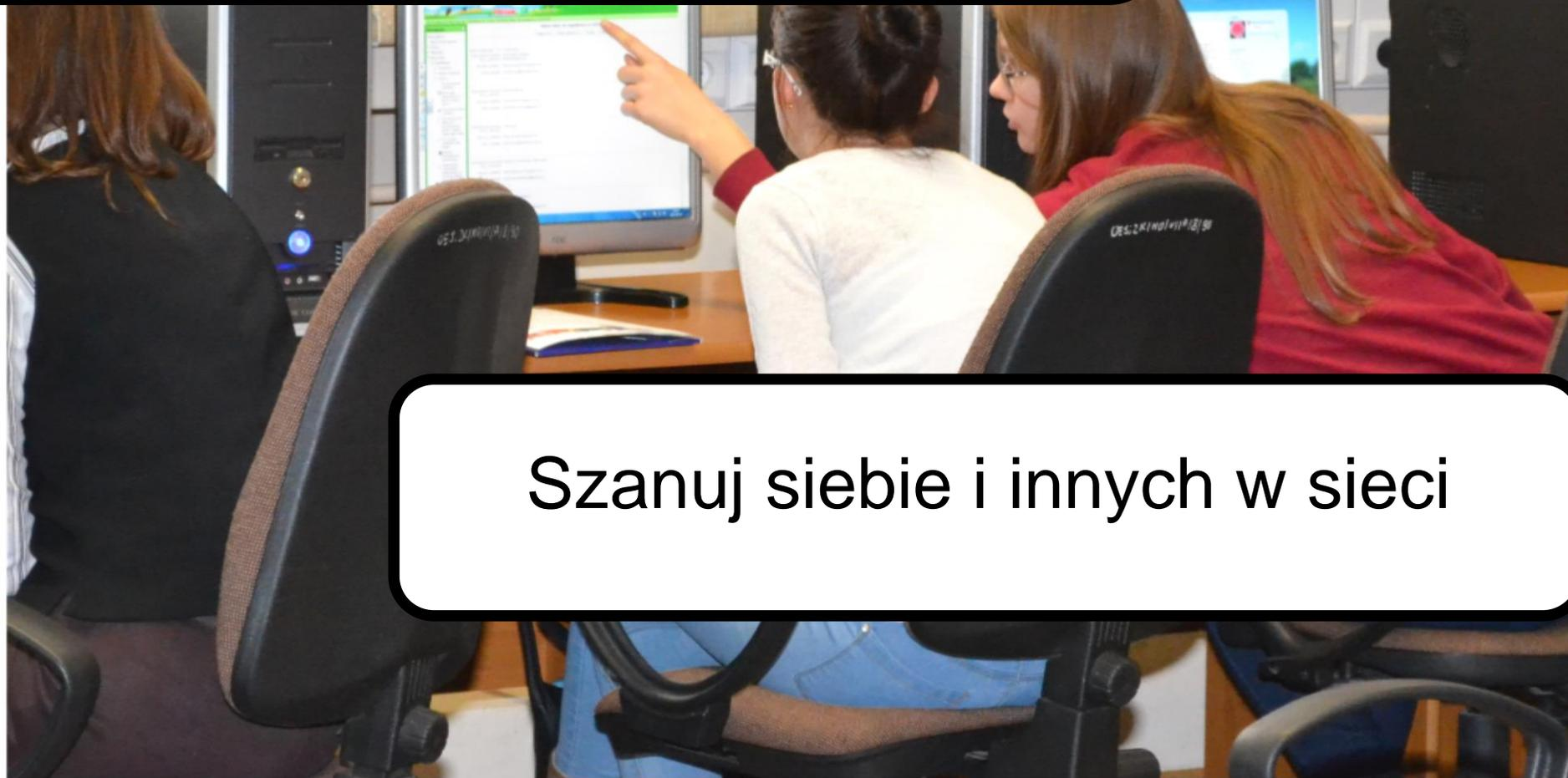
Zauważenie problemu

Jak pomóc w sytuacji problemowej?

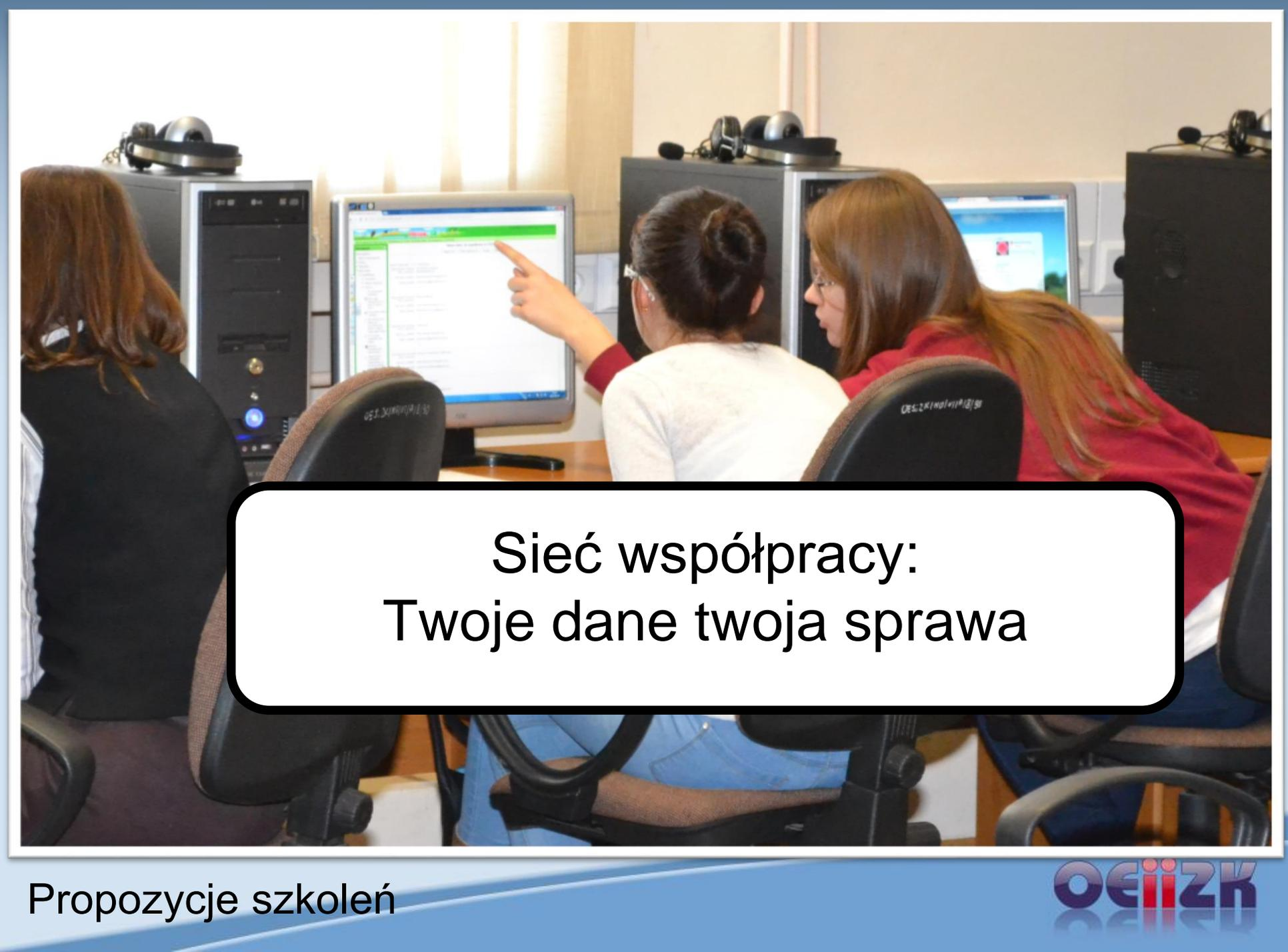
Przeciwdziałanie

Na co zwracamy uwagę
na naszych kursach?

Stop cyberprzemocy! Bezpieczeństwo uczniów w sieci



Szanuj siebie i innych w sieci

A photograph of three women sitting at computer workstations in a classroom or office. They are looking at a monitor in the center, with one woman pointing at the screen. The room has several computer towers and monitors. A white rounded rectangle with a black border is overlaid on the bottom half of the image, containing the text.

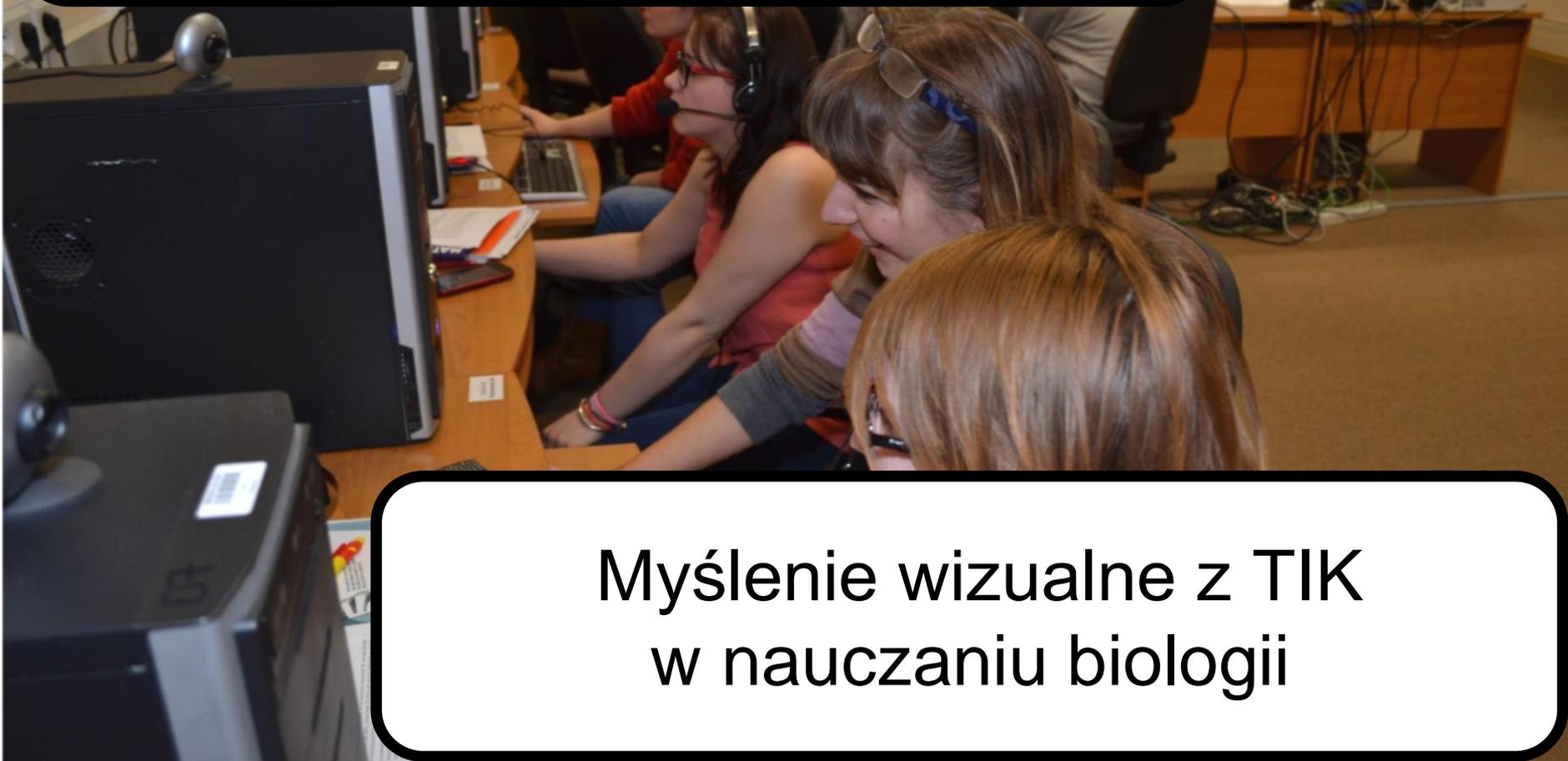
Sieć współpracy:
Twoje dane twoja sprawa

Propozycje szkoleń

A photograph of a classroom scene. A teacher with short blonde hair and glasses, wearing a grey sweater, is kneeling in the center of a circle of children. She is holding a tablet. Several children are also kneeling around her, some holding their own tablets. They are in a room with wooden desks and chairs. The floor has a colorful patterned rug. The overall atmosphere is collaborative and focused on technology use.

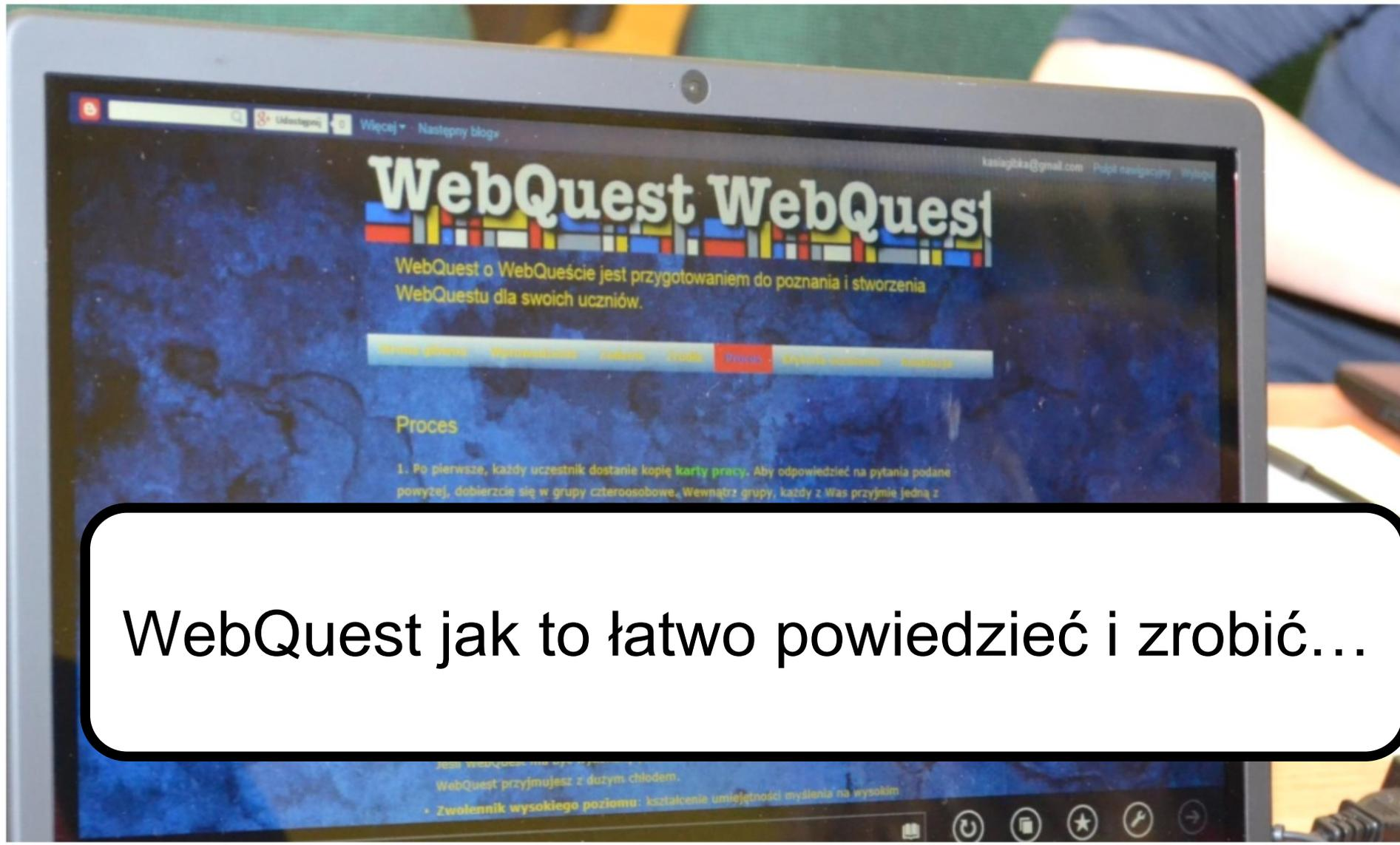
Zajęcia z komputerem w edukacji wczesnoszkolnej

Humanieści lubią TIK



Myślenie wizualne z TIK
w nauczaniu biologii


Propozycje szkoleń



WebQuest jak to łatwo powiedzieć i zrobić...

Praktyka czyni mistrza

Gdzie uczeń ma się nauczyć jak nie w szkole?



Realizujemy filmy edukacyjne
w aplikacjach Web 2.0

Zrób film - na smarfonie
tablecie

Propozycje szkoleń

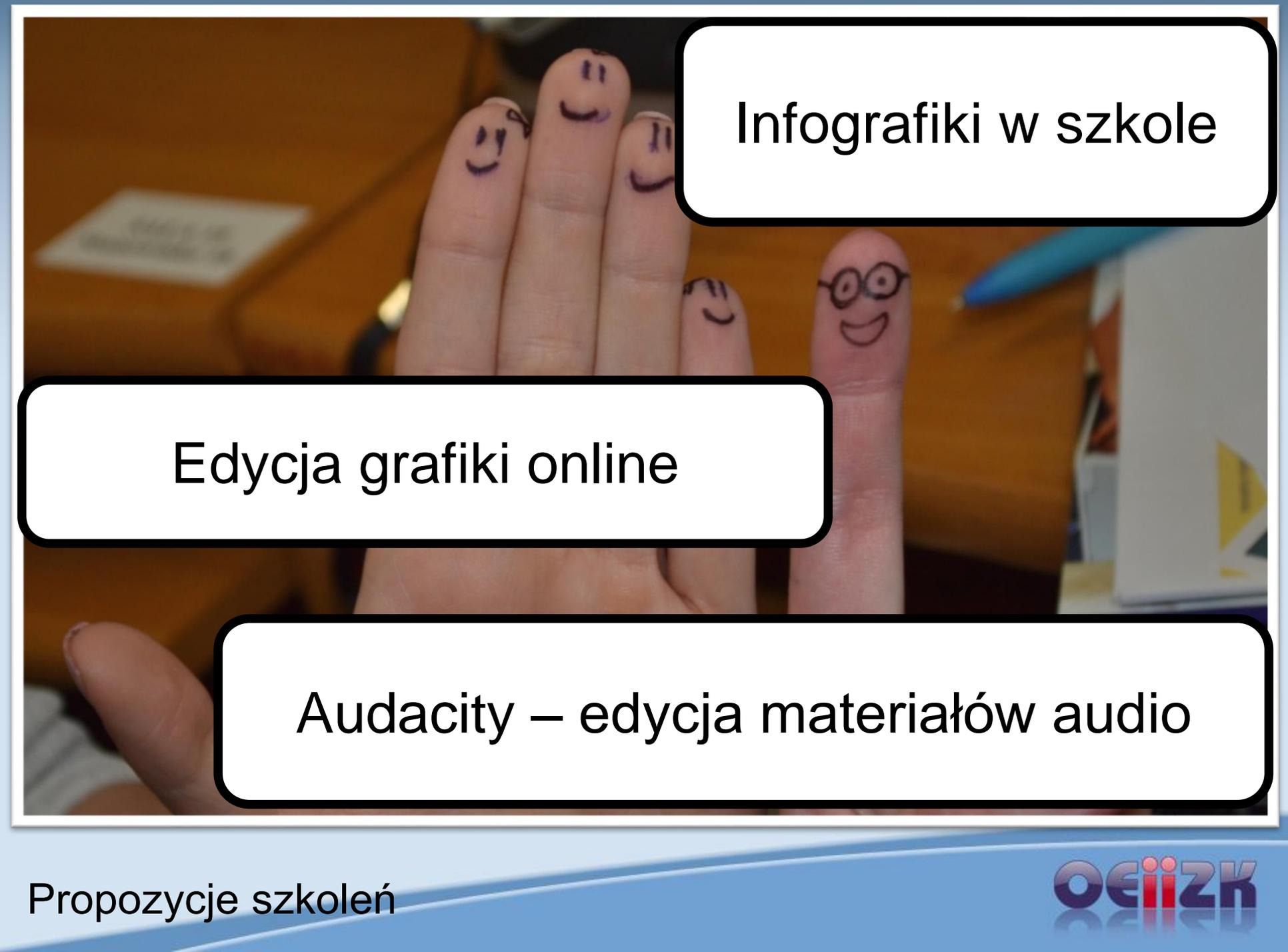




Reportaż multimedialny w projekcie edukacyjnym

Szybkie tworzenie stron
internetowych z narzędziami
Google i Microsoft

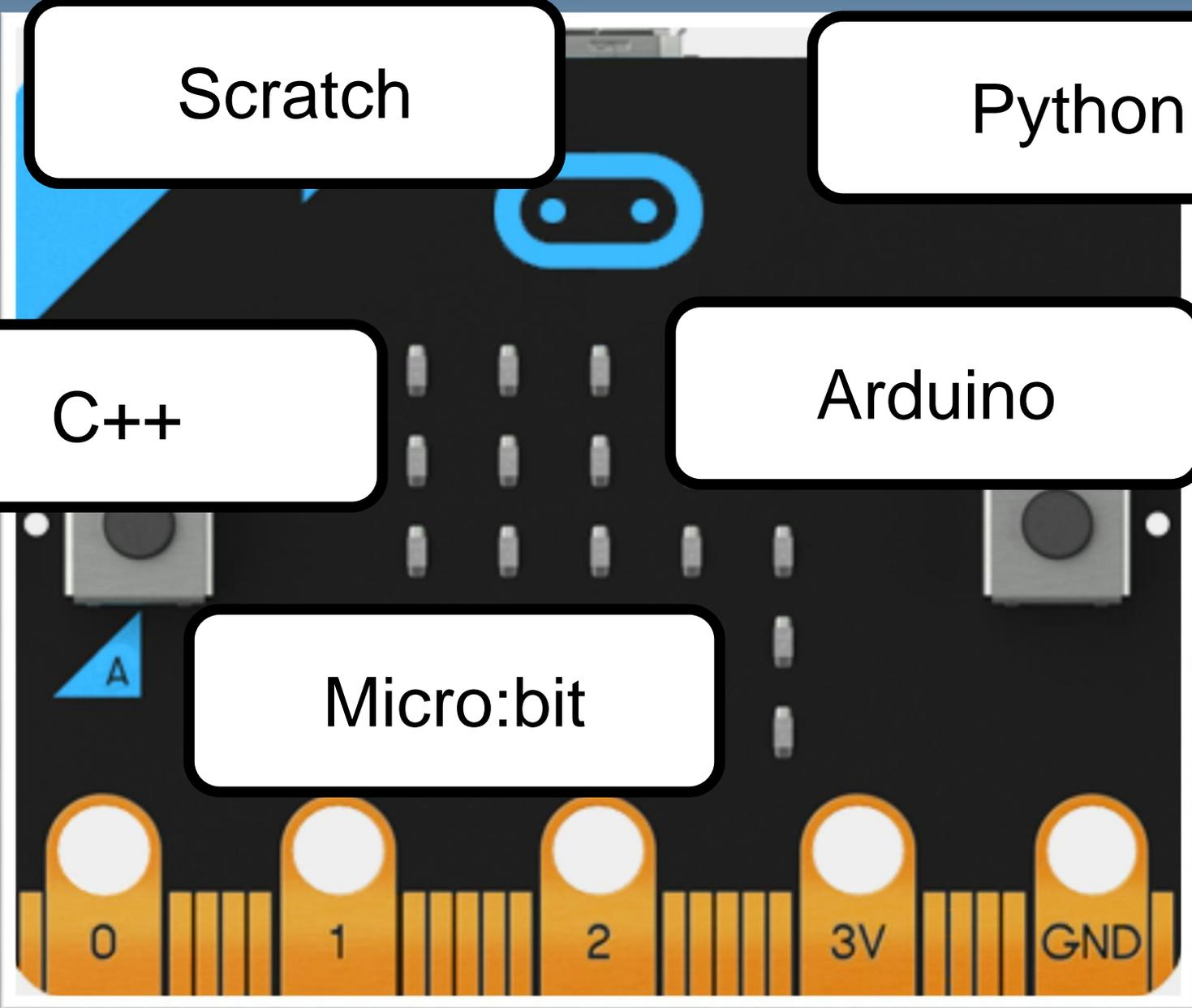
Propozycje szkoleń



Infografiki w szkole

Edycja grafiki online

Audacity – edycja materiałów audio

A black Micro:bit board is shown with a blue robot head logo at the top. Five white callout boxes with black borders are overlaid on the board, each containing a programming language name. The board features a grid of pins, a speaker, and a USB-C port. At the bottom, five orange pins are labeled 0, 1, 2, 3V, and GND. A blue triangle with the letter 'A' is visible on the left side of the board.

Scratch

Python

C++

Arduino

Micro:bit

Na naszych szkoleniach

Rady szkoleniowe

Szkolenia online

Materiały online

Szkolenia „szyte na miarę”

Propozycje szkoleń i nie tylko

szkolenia@oeiizk.waw.pl

www.oeiizk.waw.pl